



Mini album in scatola

TOGETHER

di BARBARA FILIPPI & SARA DEL SARTO



Meeting ASI Lazio - Umbria

4 FEBBRAIO 2024

UNIVERSITÀ SALESIANA

P.zza dell'Ateneo Salesiano, n. 1 - Roma
AULA DON BOSCO, al PIANO TERRA



LE INSEGNANTI



BARBARA FILIPPI

Ciao, sono Barbara e ho 48 anni, vivo a Soave in provincia di Verona e amo: la musica, leggere e viaggiare, adoro il mare e il mio sogno è quello di trascorrere la vecchiaia in una casetta in riva al mare, possibilmente in Puglia, terra che adoro. Sono stata referente per il Veneto, forumina, ho organizzato e organizzo tuttora Abilmente Vicenza con il team Veneto e dal 2020 sono Presidente ASI.

Ho poco tempo per fare tutto quello che mi piace, scrappo troppo poco rispetto a quanto vorrei ma mi piace farlo nel silenzio della mia stanzetta, solitamente all'alba quando tutti ancora dormono. Non pubblico molto i miei lavori perchè, anche se non si direbbe, sono piuttosto timida, questo sarà il mio terzo meeting come insegnante e il primo insieme a Sara per un progetto a 4 mani, ringrazio le referenti uscenti ed entranti per aver pensato a noi.

SARA DEL SARTO

Ciao a tutti! Sono Sara, una Carrarina di nascita ma una Pistoiese di adozione. E sì, ho una passione sfrenata per i viaggi e la fotografia, quindi era inevitabile che il mio percorso mi portasse allo scrapbooking. È come se fosse stato scritto nelle stelle, o meglio, nei ritagli di carta! Dopo aver navigato per qualche anno nel vasto mondo dello scrapbooking, nel 2016 mi sono imbattuta in una fiera creativa e ho deciso di iscrivermi ad ASI.

Da quel momento, non ho soltanto creato e decorato, ma ho anche avuto la fortuna di conoscere tante persone straordinarie, alcune delle quali sono diventate delle vere e proprie amiche, una di queste è Barbara, con la quale ho la fortuna di condividere questo progetto.



IL PROGETTO

Due donne, due amiche, due caratteri diversi, due stili differenti, una scrappa sotto il manto stellato mentre l'altra trova ispirazione nelle prime luci dell'alba... Ma per questo progetto hanno racchiuso in una scatola due diversi mini album, con strutture e rilegature differenti, due mini album che le rappresentano e che rappresentano il loro amore per ASI e le loro amicizie.



LO SHOP SPONSOR

www.joiosartecreativa.it

Per i nostri acquisti scrapposi sarà presente con tanti bellissimi prodotti lo shop romano della socia Pamela Rinaldelli **JOIOSARTE CREATIVA** specializzato in carte da legatoria e non solo.



KIT

KIT SHOP

(L'ACQUISTO DEL KIT NON È OBBLIGATORIO)



PREZZO
KIT
€ 17

Il kit comprende:

- 12 fogli mono facciali 30,5x30,5 cm della collezione "A come Amicizia" di Joiosarte Creativa;
- 2 fogli patterned 30x30 per il rivestimento scatola coordinate alla collezione "A come Amicizia" di Joiosarte Creativa
- 1 foglio di ritagliabili 15x30 cm della collezione "A come Amicizia" di Joiosarte Creativa

Il KIT può essere prenotato direttamente tramite il modulo di iscrizione al meeting e dovrà essere saldato direttamente allo shop.

Vi ricordiamo che l'acquisto del kit non è obbligatorio ma la prenotazione è vincolante. In caso di mancata partecipazione vi invitiamo a delegare qualcuno al ritiro ed al pagamento del kit. Sarà possibile modificare e/o disdire la prenotazione del kit entro e non oltre il **24 gennaio** contattando Pamela tramite e-mail: info@joiosartecreativa.it o WhatsApp al numero 351 9484167



KIT DELLE TEACHER

- Scritta in PLA Together
- 2 pezzi di vellum
- Nastro e filo da ricamo in coordinato con le carte
- Fustellate varie
- Timbrate varie

KIT DELLE REFERENTI

- 4 calamite

MATERIALI A CURA DEI PARTECIPANTI

- 5 fogli Fabriano 4 (24x33 cm) da 220 gr bianco o nero
- 2 pezzi di cartonlegno da 1 mm tagliati 12x12 cm (oppure se preferite 4 pezzi 12x12cm di cartone da recupero tipo pasta, pizza surgelata, da incollare a 2 a 2 lasciando all'esterno la parte ruvida non stampata)
- punch da 1, 1,5 e da 3 pollici
- punch tab
- ago da ricamo
- stonda angoli

KIT SCRAPPERS IN TRASFERTA

- tappetino da taglio, taglierina con cordonatore o bulino, righello, forbici, matita, gomma, pieghetta, pinzetta, limetta per unghie, colla, biadesivo e biadesivo spessorato.



COME PARTECIPARE

Le iscrizioni saranno aperte dalle ore **21:30** del giorno **16 gennaio 2024** fino ad esaurimento dei posti disponibili.

Per iscrivervi al meeting dovrete riempire attentamente il questionario che troverete attivo a partire dall'apertura delle iscrizioni al seguente link:

<https://forms.gle/86Cr2E4hv3qzHgdP8>

A conferma del buon fine dell'operazione, e dell'avvenuta iscrizione riceverete, non appena avremo elaborato tutte le richieste, una e-mail di conferma all'indirizzo che avrete inserito nel modulo di iscrizione on-line.

Se desiderate registrarvi alla lista d'attesa vi invitiamo ad iscrivervi esclusivamente tramite il link di registrazione e non tramite il gruppo Facebook dove saranno presenti esclusivamente gli aggiornamenti della lista d'attesa e delle modifiche.

65 posti
disponibili

NB: SI PUÒ ISCRIVERE UN SOLO NOMINATIVO ALLA VOLTA

Vi ricordiamo che per partecipare al meeting è necessario essere in regola con il versamento della quota associativa per l'anno 2024. Il versamento della quota può essere effettuato seguendo le modalità di rinnovo indicate sul sito www.asi-italia.org (tramite bonifico bancario inviando la contabile del pagamento ad amministrazione@asi-italia.org indicando i vostri dati).

I ragazzi dagli 8 ai 18 anni non compiuti possono aderire all'evento solo se tesserati e accompagnati da un adulto socio. I minori di 8 anni non possono partecipare ai meeting.

Le quote per l'anno 2024 sono pari a **€ 30,00** per i soci ordinari e **€ 12,00** per i soci junior.

UNA SBIRCIATINA AL MEETING



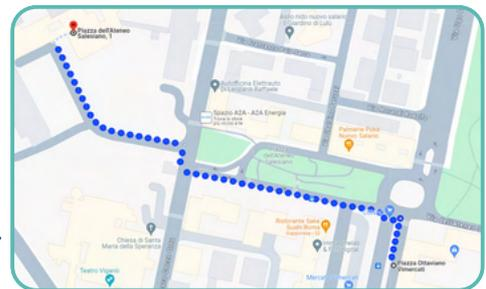
Da quest'anno sarà possibile invitare anche i non soci a curiosare cosa succede ad un meeting! Invita un'amica a conoscere il nostro mondo!

Potrà venire a curiosare (non si potrà partecipare alla fase di realizzazione del progetto), fare shopping e innamorarsi di questo nostro mondo!

LOCATION

UNIVERSITÀ SALESIANA

**P.zza dell'Ateneo Salesiano, n. 1 – Roma
AULA DON BOSCO, al PIANO TERRA**




percorso a piedi da p.zza V. Ottaviano Vimercati

Raggiungibile in:

- **AUTO** prendendo l'uscita n. 9 del GRA "Bufalotta" e seguendo le indicazioni verso FIRENZE/SALARIA e poi verso BUFALOTTA/VIGNE NUOVA
- **METRO B1** fermata Jonio o Conca d'Oro + **BUS n. 80 o n. 93** fino a Piazza Ottaviano Vimercati
- **METRO A** fermata Barberini + **BUS n. 80** fino a alla fermata di Piazza Ottaviano Vimercati
- **BUS n. 90 Express** dalla Stazione Termini fino alla fermata di Piazza Ottaviano Vimercati
- **BUS n. 80 Express** da Piazza San Silvestro fino alla fermata di Piazza Ottaviano Vimercati
- **TRENO METROPOLITANO FM1** scendendo alla stazione Nuovo Salaria + **BUS n. 92** fermata VIMERCATI/ATENELO SALESIANO

PROGRAMMA DEL GIORNO


- Ore 09:30 benvenuto, iscrizioni e timbro passaporto
- Ore 10:00 presentazione ed inizio progetto
- Ore 13:00 pausa pranzo
- Ore 14:00 Scambio swap e foto di gruppo
- Ore 14:30 continuazione del progetto e shopping
- Ore 17:00 chiusura meeting e saluti.



NB: LA SALA DOVRÀ ESSERE LASCIATA COMPLETAMENTE LIBERA ENTRO LE ORE 18:00

PRANZO & CAFFÈ

Il pranzo sarà al sacco, anche per le bevande. Vi consigliamo di portare con voi una bottiglia d'acqua ad uso esclusivo. Se avete piacere potete portare qualcosa di dolce o salato da condividere con le altre socie perchè sarà presente l' angolo caffè.



#PENSIERIGENTILI

In occasione del meeting è consuetudine scambiarsi piccoli gadget fatti a mano, sentitevi liberi di partecipare come preferite!

MERCATINO DELL'USATO

Se avete materiale in buono stato che non usate più potete portarlo al meeting, confezionatelo apponendo un'etichetta adesiva con il vostro nome e il prezzo indicativo, la trattativa avverrà direttamente con la persona interessata. Ognuno è responsabile del proprio materiale

SWAP



Per lo Swap di questo meeting ci farebbe piacere che partecipaste in tanti. Sperando di invogliarvi vi proponiamo di preparare un

VALENTINE TREAT BOX

Lo swap è uno scambio di creazioni tra le socie partecipanti. Non è obbligatorio realizzarlo, ma vi chiediamo di prepararlo con cura.

Se siete in cerca di ispirazione potete curiosare tra le mille idee che si trovano su pinterest. Qui potete trovare diverse idee di ispirazione: Valentine Treat Boxes https://www.pinterest.it/valentine_treat_boxes_ideas